

# Filtros: filtrado SPAM

- [Activar o filtrado antiSPAM](#)
  - [Configuración do filtrado antiSPAM](#)
  - [Opcións de filtrado antiSPAM](#)
- [Mover a carpetas separadas outros tipos de mensaxes \(marketing, social, bulk\)](#)

O acceso web ó correo permite definir filtros para mover de xeito automático mensaxes a diferentes carpetas ou para borrarlos de xeito automático

Algúns filtros, como o de filtrado antiSPAM, veñen predefinidos, para simplificar o filtrado.

Hai que ter en conta, de todos xeitos, como funciona o filtrado anti SPAM que emprega a Universidade de Vigo ([Lavadora](#) de RedIRIS):

- Se o remitente está nas listas brancas de RedIRIS (ESWL, MTAWL) acéptase o correo
- Os correos que incumpren regras de envío (rexistros SPF, cabeceras DKIM ou DMARC) rexeitanse
- Os correos detectados con probabilidade moi alta de ser SPAM rexeitanse  
Salvo que se trate de remitentes en listas brancas da Universidade de Vigo, neste caso deixase pasar pero márcase como un probable SPAM
- O correo con probabilidade de ser SPAM márcase como tal
  - No título engádese o prefixo "[Posible SPAM]"
  - Engádese a cabecera X-Spam-Level  
Esta contén o carácter "\*" repetido varias veces en función do nivel de probabilidade de que sexa SPAM

**i** Os filtros definidos no acceso web ó correo aplicanse ó buzón do usuario, independentemente de se le o correo dende correoweb ou dende un cliente convencional (Outlook, Thunderbird, etc.)

## Activar o filtrado antiSPAM

### Configuración do filtrado antiSPAM

No inicio, na pantalla que aparece ó entrar en <https://correoweb.uvigo.es>, indo ás opcións de filtrado antiSPAM ("Filtros" "Filtro de spam")

The screenshot shows the web interface of the University of Vigo's email service. The browser address bar displays <https://correoweb.uvigo.es/services/portal/>. The header includes the University of Vigo logo, the user email [usuario@uvigo.es](mailto:usuario@uvigo.es), and navigation links for 'Correo', 'Axenda', 'Axenda de enderezos', and 'Tarefas'. A green button labeled 'Engadir contido' is visible. The main content area is divided into sections: 'Correo' with a table showing 'Caixa de correo', 'Bandexa de entrada' (15), and 'Correo lixo' (0); 'Filtros' with a list of active filters including 'Lista branca activo', 'Aviso de ausencia activo', 'Lista negra activo', and 'Filtro de spam activo'; and 'Busca de contactos' with a search bar and a 'Busca' button.

Caixa de correo	Sen ler	Total
Bandexa de entrada	15	39
Correo lixo	-	0

**Filtros**

- ☒ Lista branca activo
- ☒ Aviso de ausencia activo
- ☒ Lista negra activo
- ☒ Filtro de spam activo
- ☐ Reenvío inactivo:

**Busca de contactos**

Busca:

https://correoweb.uvigo.es/services/portal/

Universidade de Vigo *usuario@uvigo.es* Correo ▾ Axenda ▾ Axenda de enderezos ▾ Tarefas ▾ ⚙️

22/08/17

+ Engadir contido

### Correo

Caixa de correo	Sen ler	Total
Bandexa de entrada	15	39
Correo lixo	-	0

### Filtros

- ☒ Lista branca activo
- ☒ Aviso de ausencia activo
- ☒ Lista negra activo
- ☒ Filtro de spam activo
- Reenvío inactivo:

### Busca de contactos

Busca:  Busca

Ou indo a "Correo" "Filtros" "Filtro de spam"

https://correoweb.uvigo.es/ingo/basic.php?page=filters

Universidade de Vigo *usuario@uvigo.es* Correo ▾ Axenda ▾ Axenda de enderezos ▾ Tarefas ▾ ⚙️

22/08/17

+ Nova regra

- Reglas
- ☒ Lista branca
- ☒ Lista negra
- ☒ Aviso de ausencia
- Reenvío
- ☒ Spam
- Sequencia de comandos

### Existing Rules ?

- ☒ Lista branca ✓
- ☒ Aviso de ausencia ✓
- ☒ Lista negra ✓
- ☒ Filtro de spam ✓
- Reenvío **Disabled**

https://correoweb.uvigo.es/ingo/basic.php?page=filters

Universidade de Vigo *usuario@uvigo.es* Correo ▾ Axenda ▾ Axenda de enderezos ▾ Tarefas ▾ ⚙️

22/08/17

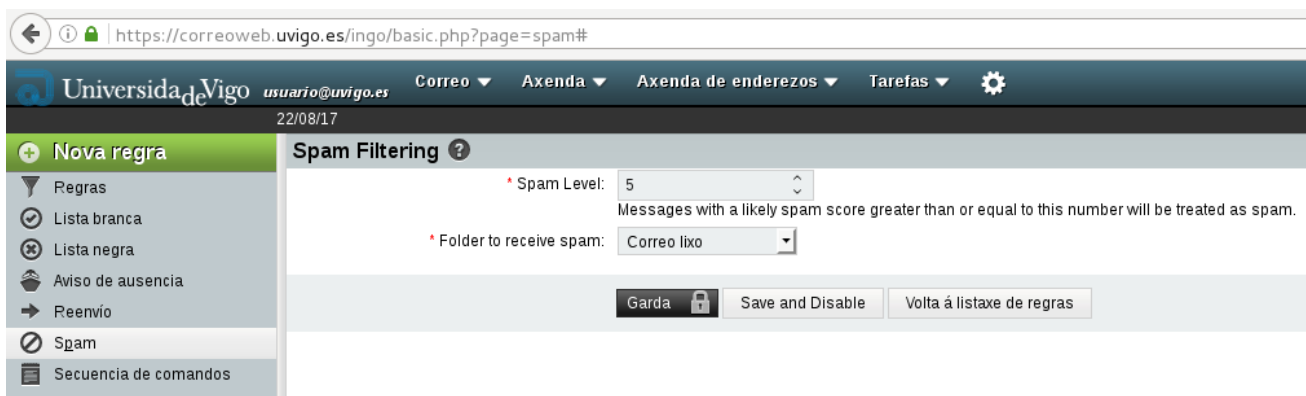
+ Nova regra

- Reglas
- ☒ Lista branca
- ☒ Lista negra
- ☒ Aviso de ausencia
- Reenvío
- ☒ Spam
- Sequencia de comandos

### Existing Rules ?

- ☒ Lista branca ✓
- ☒ Aviso de ausencia ✓
- ☒ Lista negra ✓
- ☒ Filtro de spam ✓
- Reenvío **Disabled**

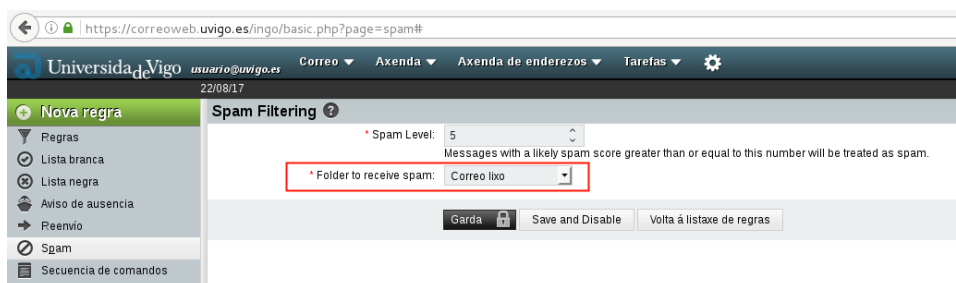
## Opcións de filtrado antiSPAM



- **Cabecera á que se move o SPAM**

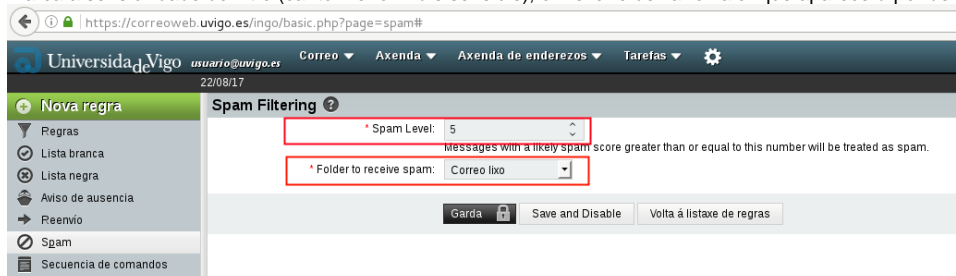
Por defectos será "Correo lixo", non é necesario modificar esta opción.

Ten que existir unha carpeta co nome "SPAM" (por defecto existirá), que será á que se movan as mensaxes cando cheguen ó buzón do usuario.



- **Nivel a partir do que se considera un correo SPAM**

Marca a sensibilidade do filtro (canto menor máis sensible), o mellor é deixar o valor que aparecerá por defecto (5)



### **Gardar e habilitar (Save an Enable) para habilitar o filtrado anti SPAM**



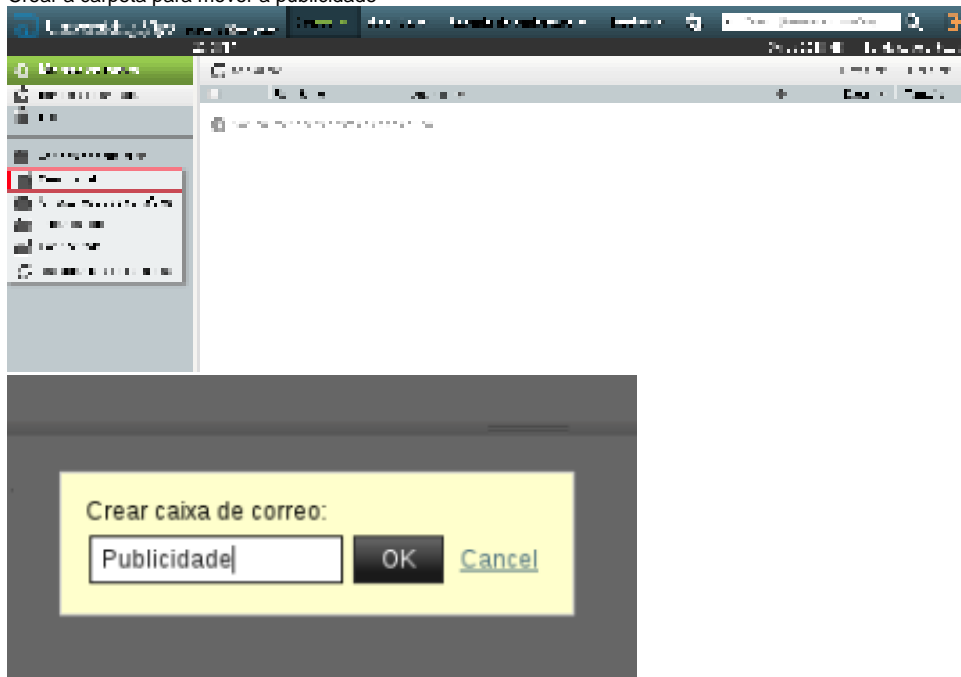
Mover a carpetas separadas outros tipos de mensaxes (marketing, social, bulk)

O filtro antiSPAM de Lavadora tamén clasifica as mensaxes que corresponden a envíos masivos. Estas mensaxes non se marcan como SPAM, porque poden con facilidade corresponder a publicidade ou listas de correo que se queren recibir (marketing), listas de correo ou distribución de avisos de administracións (bulk, correo masivo) ou redes sociais (mensaxes de avisos de distintas redes sociais)


- *Marketing: mensaxes de publicidade, fundamentalmente*  
Nos correos engádese a cabeceira:  
X-Spam-Class: marketing
- *Bulk: mensaxes masivos (listas de correo, algunhas publicacións electrónicas, ....)*  
Nos correos engádese a cabeceira:  
X-Spam-Class: bulk
- *Social: mensaxes de aviso de distintas redes sociais*  
Nos correos engádese a cabeceira:  
X-Spam-Class: social

Se se quere, por exemplo, mover as mensaxes de publicidade a unha carpeta separada

1. Crear a carpeta para mover a publicidade



2. Ir a Filtros (Correo Filtros)  
E engadir unha nova regra



3. Indicar para esta regra
  - a. Un nome (Publicidade)
  - b. A cabecera que se examinará: X-Spam-Class
  - c. O valor (neste caso marketing)
  - d. A carpeta á que se envía o correo (Publicidade)

e. A maiores pode marcarse como lida, para evitar que nos distraigan da lectura de outras mensaxes

Universidade de Vigo usuario2@uvigo.es Correo Axenda Axenda de enderezos Tarefas

23/08/17

**Nova regra**

Regra de filtraxe ?

Rule Name: Publicidade ?

Para cada mensaxe entrante que coincide con ?

☒ ALL of the following ☐ ANY of the following

Cabeceira autodefinida X-Spam-Class É

marketing ☐ Case Sensitive

e Seleccione un campo

Do this ?

Deliver to folder... Publicidade

Marca a mensaxe como:

☒ Lido ☐ Flagged ☐ Answered ☐ Deleted

☒ Quere deter a comprobación se esta regra coincide? ?

Garda Volta á listaxe de filtros

#### 4. Gardar a regra (Garda)

Aparecerá activada no menú de Filtros

Universidade de Vigo usuario2@uvigo.es Correo Axenda Axenda de enderezos Tarefas Mailbox Search

23/08/17

**Nova regra**

Existing Rules ?

☒ Lista branca ✓

☒ Aviso de ausencia X Disabled

☒ Lista negra ✓

☒ Filtro de spam X Disabled

☒ Reenvío X Disabled

☒ Publicidade ✓